

國立基隆高級中學學生學習歷程平台系統登入方法說明(手機版) 註冊組編.2022

步驟一：進入學校官網首頁，按右上角選單



本校網站於110年8月27日起向上集中國教
署主機。舊網站
(<https://web.klsh.kl.edu.tw>) 限校內查
詢。

步驟二：在選單內點選「學習歷程」



步驟三：於「校內學生學習歷程服務平台」項目內按「點我進入」



三 選 單

學習歷程

行政單位 > 教務處 > 學習歷程

校內學生學習歷程服務平台

請由智慧校園平台登入 **點我進入**

— 老師帳號：klsh000 學生帳號：學號

學生學習歷程檔案操作說明

欣河學習歷程系統使用手冊 [下載](#)

步驟四：登入智慧校園平台



基隆高中 智慧校園

學生 家長 教師

要選學生，不要選錯了!

學號

請輸入學號

密碼

請輸入密碼 **身分證字號**
(英文要大寫)

[忘記密碼](#)

☐ 保持登入(公用電腦請勿勾選)

登入

步驟五：在智慧校園平台內點選「學生學習歷程系統」



步驟六：首次登入學生學習歷程系統要點選同意書，請同學務必按「同意」，學校才能將妳/你的歷程檔案提交給中央資料庫，作為未來升大學的備審資料。



步驟七：第一次登入請同學去填寫基本資料，一定要填!!!!!!!!!!!!於左上角有個放大鏡的圖案，給他按下去。



步驟八：在「基本資料維護」內輸入電子郵件(E-mail)，老師只求妳/你填這個就好!!!!輸入電子郵件(E-mail)，才能收到學校的通知信以及老師的認證訊息，真的很重要!!!








基本資料維護 PDF DOC

基本資料

入學照片	畢業照片
學 號	██████████
中文姓名	██████████
英文姓名	██████████
性 別	男
生 日	93. ██████
身份字號	██████████
手 機	09 ██████
連絡電話	02 ██████
通訊地址	新北市新店區 ██████
電子郵件	██████████
個人特質	██████████
個人興趣	██████████
個人專長	██████████
班級小老師	██████████
未來期許	██████████

點選

步驟九：輸入完電子郵件後，記得要按磁碟片符號的儲存鍵，系統才會將妳/你的電子郵件地址儲存起來。

英文姓名	██████████
性 別	男
生 日	93.███
身份字號	██████*****
手 機	098██████
連絡電話	02██████
通訊地址	新北市新店██████████
電子郵件*	113@123 <div>   </div>
個人特質*	----- 
個人興趣*	----- 
個人專長*	----- 
班級小老師	----- 
未來期許	----- 

輸入完
一定要按
儲存鍵

學 歷				
學年度	學期	科系	年級	班級

步驟十：關掉網頁去做自己的事。